Find the hidden term using below shown figures.







Find it???



Answer: V-belt

Using below image find the method used to lift the material



Figure shows?



Answer: Helical gear

Find the rotational direction of the below shown gear



Answer: Clockwise

We know that i=Z2/Z1 find here it's true or not?



Answer: False

Which one has high load carrying capacity? How?

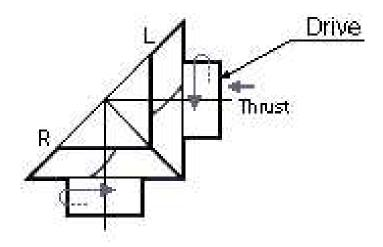


(a)

(b)

Answer: (b) due to increase of line of contact

In which direction the thrust act in the driven gear? How?



Answer: downward direction, because the thrust act in drive gear pushes the driven gear to downward direction.

Is the below figure having self locking capacity or not?



Answer: YES, for that the gear ratio should be gear than 1/45

What type of gear used in this equipment shown below?



Answer: Worm Gear

What type of gear is this below figure represents?



Answer: Worm Gear

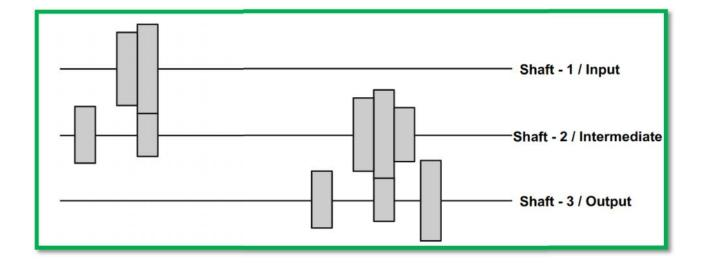
Write the sentence using word shown in the below image



	0	r	r	g	а	i	d		d	е	е	р	S	S	S	р	е	е		S	n	t		t	r	е	r
m	r	о	а	r	g	а	i	d		d	е	е	р	t	р	S	e	е	t	n	е	r	е	n	е	f	е
а	m		m		r	g	d	е	е	р	S	S	t	f	t	s	S	р	n	е	r	е	r	е	f	f	f
r	g	m		m	а	d		d	р	S	S	t	f	а	f	t	s	S	р	r	е	f	e	f	f	i	f
а	а	а	m	а	d		d	р	S	S	t	f	а	h	а	f	t	S	e	е	f	f	f	d	f	d	0
а	i	r	a	r		d	е	S	S	t	f	а	h	S	h	а	S	S	е	f	f	i	f		f	-	
	d	g	а	g	d	e	e	р	S	S	t	f	s		S	h	t	е	r	e	i	d		f	0		n
d		а	i	а		d	е	e	S	а	h	S		e	h	а	f	r	е	f	f	i	d			n	0
e	d		d	g	е		d	e	t	f	S		е	t	e		S	h	r	e	f	f	f	е	0	ο	i
e	е	d	i	а	р	S		d	h	S		е	t	а	t	S	h	а	f	r	е	f	t	n	t	i	t
р	е	е	d	i	S	S	t	f	а	h	S	•	е	i	а	t	S	h	s		r	e	n	е	n	t	а
S	р	d	•	d	р	s	s	t	f	е	h	а	i	d	i	е		S	d	е	d	r	е	s	t	а	t
e	e	е	d		d	g	S	S	е	t	а	i	d	е	d	t	S	d	e	е	е	е	S	е	а	ο	i
d	е	d		d	i	a	р	S	t	е	t	d	е	m	i	а	d	е	е	р	е	n	S	r	е	S	о
	d	i	d	i	а	g	r	t	n	i	d	е	m	r	m	е	S	е	р	S		t	•	р.	r	е	n
d	i	m	i	а	g	r	t	n	i		е	m	r	е	t	u	0	u	f	0	f		е	e	р	r	е
i	r	а	m		е	t	n	i		d	е	е	m	t	е	ο		f	ο		S	S	р	r	е	р	r
а	g	r	a	m	d	n	а		d	n	t	е	е	n	ο		f	0	•	S	d	е	e	•	r	r	е
g	r	а	m		u	а	-	t	n	а	n	i		i	u	0	р	f	0		0	d	а	1	е	р	r
r	а	0	s	t	r		t	f	а		d	n	d		t	u	t	р	u	i	h	i	с	а			р
а	m			s	t	t	f	а	f	t		a	n		t	t	t		i	h	р	с	а	Ι		r	е
m		0	r		S	f	t	h	а	а	h	S	_	t	u	р	u	S	g	р	a	р	h	е	r	е	р
	0	r		t	f	a	h	S	h	f	а	h	S		t		t			g	r	а	р	р	e	р	r
о	r		S	f	а	h	S	•	s	t	m	0	h	S		S	g	h	e		g	р	h	r	р	S	e
r		S	t	а	h	S	-	r		,		m	а	g	<u> </u>	е		t	h	е		h	i	С	n	e	s
								- ,				_															1 1

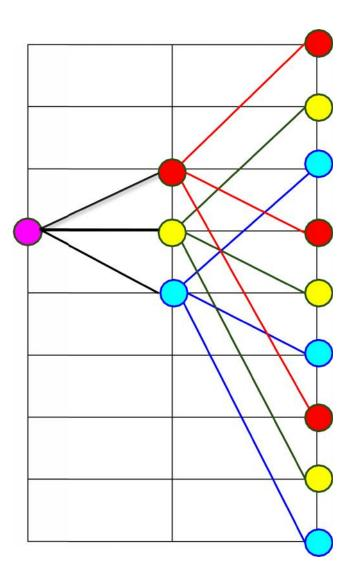
l		r	u	с	t	S		r	0	m		m	0	t	i	_	h	t		t	h	е		g	а	t	n	е
	S	t	r	u	С	t		Ι	t	0	m	0	g	r	а	m	t		S		t		а	r	Ι	а	t	n
	u	r	u	с	t	u	r	a			d	i	а	g	r	а	m		i	S		t	h	е		t	i	t

Find the missing one in the below 9 speed gear box.....



Answer: Pair of gears in shaft - 1

Spot the mistake >>>>>



Answer: In Stage one input speed is misplaced